

Schritt für Schritt (S4S)-Anleitung zum Anmelden des Online Kurses

MeinAlltag.digital

Lizenzen



Namensnennung - Weitergabe unter gleichen Bedingungen

CC BY-SA 4.0

Diese Lizenz erlaubt es anderen, das Werk zu verbreiten, zu remixen, zu verbessern und darauf aufzubauen, auch kommerziell, solange der Urheber des Originals genannt wird und die auf dem Werk basierenden neuen Werke unter denselben Bedingungen veröffentlicht werden.

Der Lizenzvertrag ist einzusehen unter:

<https://creativecommons.org/licenses/by-sa/4.0/legalcode.de>

Ausgenommen von dieser Lizenz sind alle Nicht-Text-Inhalte wie Fotos, Grafiken und Logos.

Zum Kurs einschreiben

Melden Sie sich auf der Lernplattform oncampus an und schreiben Sie sich in den Kurs „MeinAlltag.digital“ hier ein:

<https://www.oncampus.de/meinalltagdigital>

on@campus

Weiterbildung

Studium

Für Unternehmen

Deutsch (de) ▾

Login



MeinAlltag.digital

Kurslaufzeit: Selbstlernangebot
Dozent/in: Claudia Kullmann-Lombardo u.a.
Sprache: German

Dauer: 8 Wochen

kostenlos

Jetzt einschreiben

★★★★★ 0 Bewertung(en)

Was erwartet Dich in diesem Kurs?

Unser Alltag wird immer digitaler - aber was genau bedeutet das? Was ist „Digitalisierung“ eigentlich, wo bietet sie uns tatsächlich nützliche Erleichterungen und wie verändert sich dadurch unser Alltag?









Konto anlegen oder anmelden

://www.oncampus.de/enrol/?id=996

on@campus Weiterbildung Studium Für Unternehmen Deutsch (de) ▾ Login

MeinAlltag.digital

Einschreibeoptionen

Wir freuen uns, dass Du Dich für einen unserer Kurse interessierst.

Um an diesem Kurs teilzunehmen musst Du Dich anmelden.

Wenn Du noch kein Benutzerkonto besitzt, kannst Du hier ein [neues Konto anlegen](#).

Hast Du schon ein Benutzerkonto, kannst Du Dich hier [anmelden](#).

[Weiter](#)

Ab Seite 4

Gehe zu Seite 8

Neues Konto anlegen

alle Felder ausfüllen und auf „neues Nutzerkonto anlegen“ klicken

<https://www.oncampus.de/login/signup.php>

Anmeldename *

Sinnx

Kennwort *

.....

Kennwortregeln:
mindestens 12 Zeichen, 1 Ziffer(n), 1 Kleinbuchstabe(n), 1 Großbuchstabe(n), 1 Sonderzeichen, z.B. *, -, oder #.

▼ Weitere Details

E-Mail-Adresse *

sinnx@gmx.de

E-Mail-Adresse (wiederholen) *

sinnx@gmx.de

Vorname *

Rüdiger

Nachname *

Zeyen

Stadt

Weiterstadt


Land

Deutschland ▼

► Weitere Profileinstellungen

Sicherheitsfrage ?

✓ Ich bin kein Roboter.


reCAPTCHA
Datenschutzerklärung · Nutzungsbedingungen

▼ Datenschutzinformation

[URL zur Datenschutzinformation](#)

Ich habe den Text gelesen und stimme ihm zu *

☒

Neues Nutzerkonto anlegen

Pflichtfelder *

© Volker Deußner 2023, Fa IIS JD, Ressort
SINNX

Jetzt in Euer Email Konto gehen..

ps://www.oncampus.de/login/signup.php

Diese Seite enthält eingebettete Elemente von Drittanbietern, die möglicherweise Cookies setzen ([Datenschutz](#)).

on@campus

[Weiterbildung](#)

[Studium](#)

[Für Unternehmen](#)

[Deutsch \(de\)](#)▼

[Login](#)

Hej Weltraumeroberer/in,

wir freuen uns sehr, dass du bei uns bist und dass du mit uns das digitale Lernen entdecken möchtest!

Um sicherzugehen, dass sich niemanden unberechtigt über die von dir angegebene E-Mail angemeldet hat, haben wir dir eine Bestätigungsemail an deine E-Mail-Adresse **sinnx@gmx.de** gesendet.

Tipp: Schau auch einmal in deinem Spam-Ordner nach, ob die Bestätigungsemail dort gelandet ist.

Nach Klick auf den Bestätigungslink in der Email, gelangst du wieder zu uns in der World of Learning und kannst direkt mit dem Lernen beginnen.

Enjoy and #neverstoplearning!

Deine oncampus-Crew



[Weiter](#)

Und das Nutzerkonto bestätigen

oncampus: Zugangsbestätigung - Nachricht (HTML)

Datei Nachricht


Ignorieren X Löschen Antworten Allen antworten Weiterleiten Weitere v Besprechung Archiv - buero... Team-E-Mail An Vorgesetzte(n) Antworten und I... Neu erstellen QuickSteps Verschieben Aktionen Als ungelesen markieren Nachverfolgung Übersetzen Suchen Verwandt Markieren Zoom

Von: oncampus-Team (über oncampus) <oncampus@oncampus-mail.de>
An: **Rüdiger**
Cc:
Betreff: oncampus: Zugangsbestätigung

Guten Tag Rüdiger

mit Ihrer E-Mail-Adresse wurde ein neues Nutzerkonto für 'oncampus' angefordert.

Um das Nutzerkonto zu bestätigen gehen Sie bitte zur folgenden Webadresse:

<https://www.oncampus.de/login/confirm.php?data=vHgNWMYE8PFkXnm/gdeusser> 

In den meisten E-Mail-Programmen ist der Link aktiv und muss einfach angeklickt werden. Sollte das nicht funktionieren, kopieren Sie bitte die Webadresse in die Adresszeile des Browserfensters.

Falls die Anmeldung nicht von Ihnen stammt, können Sie diese E-Mail ignorieren. Das Nutzerkonto wird automatisch gelöscht, wenn es nicht über den obigen Link bestätigt wird.

Bei Problemen wenden Sie sich bitte an die Administrator/innen der Website.

Viel Erfolg!

oncampus-Team
support@oncampus.de

Ihr E-Learning-Team

Auf weiter klicken ...

<https://www.oncampus.de/login/confirm.php?data=vHgNWMYE8PFkXnm/gdeusser>

Diese Seite enthält eingebettete Elemente von Drittanbietern, die möglicherweise Cookies setzen ([Datenschutz](#)).

on@campus

Weiterbildung Studium Für Unternehmen Deutsch (de) **Rüdiger**

Danke, Rüdiger

Deine Registrierung wurde bestätigt und du kannst
jetzt mit dem Lernen starten.

Wir wünschen dir ganz viel Spaß!



Login anwählen, Anmeldedaten eingeben und Login links unten klicken

Willkommen bei oncampus!

Betrete deine World of Learning und melde dich hier an.

LOGIN

Anmeldename / E-Mail

vdeusser|

Kennwort

.....

☐ Anmeldenamen merken

Login

Cookies müssen aktiviert sein! ?

Anmeldename oder Kennwort vergessen:

Anmeldedaten vergessen

Verwende dein USERKONTO bei:

f Facebook

G Google

REGISTRIERE dich mit deiner E-Mail-Adresse:

Neues Konto anlegen?



Hier kannst Du erst einmal den Überblick über den Kurs lesen und/oder sofort „zum Kurs“ gehen



MeinAlltag.digital

Kurslaufzeit: Selbstlernangebot
Dozent/in: Claudia Kullmann-Lombardo u.a.
Sprache: German

Dauer: 8 Wochen

kostenlos

Zum Kurs

★★★★★ 0 Bewertung(en)

Was erwartet Dich in diesem Kurs?

Unser Alltag wird immer digitaler – aber was genau bedeutet das? Was ist „Digitalisierung“ eigentlich, wo bietet sie uns tatsächlich nützliche Erleichterungen und wie verändert sich dadurch unser Alltag?

Diesen Fragen gehen wir mit dem neuen kostenlosen Online-Angebot „MeinAlltag.digital“ nach, an dem jede und jeder mit einem Internetzugang kostenfrei teilnehmen und sich mit Anderen vernetzen kann. Es warten auf Euch Impulse, Videos, kurze Aufgaben und die Gelegenheit, sich miteinander auszutauschen. Unsere Inhalte sind Kernthemen des Alltags, Themen, die uns alle beschäftigen.

Wir wollen mit unserem Angebot digitale Teilhabe ermöglichen – denn, wer digital dabei ist, ist auch im wirklichen Leben mittendrin!

Der MOOC „MeinAlltag.digital“ startet im Oktober 2022 und ist für alle gedacht, die selbstbestimmt durch ihren digitalen Alltag gehen wollen!



Wie ist der Kurs aufgebaut?


Der Kurs gliedert sich in 10 Kapitel mit jeweils 3 -5 Lektionen.

1. Willkommen - Wer sind wir und was haben wir vor?
2. Organisation - Der Wegweiser durch unser Angebot.







! Was kannst du in diesem Kurs lernen?


Der Kurs „MeinAlltag.digital“. Lektion durchlesen und Reiter „nächste Lektion“ klicken.

www.oncampus.de/course/meinalltagdigital?chapter=0&selected_week=1

on@campus Weiterbildung Studium Für Unternehmen Deutsch (de) ▼ Rüdiger 

MeinAlltag.digital



1. Willkommen

◀ Vorherige Lektion Nach oben Nächste Lektion ▶

Lektion 1 Lektion 2 Lektion 3

Hereinspaziert und willkommen zu unserem Online-Angebot!

Workshops und Austausch nach der Veranstaltung

In den Digital Aktiv Sprechstunden nach der Veranstaltung bieten die Digital Lotsen an, über die jeweiligen Themen zu sprechen und sich auszutauschen. Voraussetzung ist, dass sie sich das jeweilige Kapitel vorher durchgearbeitet haben. So können sie mit den Digitallotsen und den anderen Teilnehmern alle offenen Fragen klären und besprechen.

Termine für die Workshops

7 inhaltliche Kapitel und Schwerpunktthemen, 14 tägig im digital aktiv Standort, Donnerstags :

• Mein Zuhause	23.02.
• Suchen & Finden	09.03.
• Freunde & Familie	23.03.
• Plaudern & babbeln	20.04.
• Reisen & Unterwegs	04.05.
• Zettelwirtschaft adé	25.05.
• Meine Gesundheit	15.06.

Evtl entsteht eine digitale Austauschrunde von Weiterstädtern Bürgern*Innen oder ein regelmäßiges Internet Cafe.

Bei Fragen zur Anmeldung entweder zum Digital AktivTreff kommen (Do, 14-16 Uhr, Fr, 10-12 Uhr) oder per Mail: seniorenbuero@weiterstadt.de

Für Beratung am Freitag bitte telefonisch anmelden: Mo, Fr 10-12 Uhr, Mi 14-16 Uhr, Tel.: 06150 4001 015. Und an den Donnerstagsterminen bitte nicht an den oben genannten Terminen zur allgemeinen Beratung vorbeikommen.